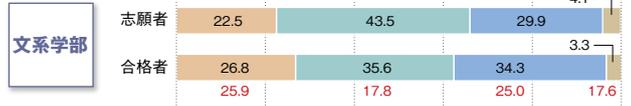
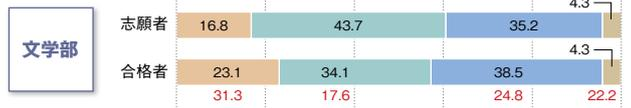


志願者数・選択率と合格者数・選択率

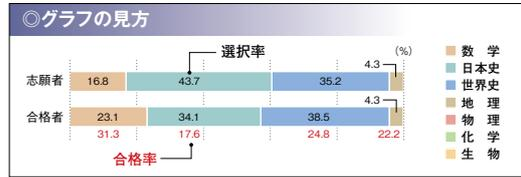

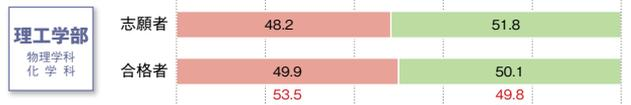
F方式入試



A方式入試



F・A方式入試



POINT 「中央値補正法(下記)」により選択科目間の有利・不利はありません。得意科目を選択するのがベストです。

中央値補正法とは…

本学では「中央値補正法」で点数調整を実施しています。中央値補正法とは、各試験科目の成績順で中央に位置する人の得点(中央値:1,001人受験した場合は、501番目の人の成績)を、その科目の満点の5割の点数となるように全体を補正するものです(ただし、満点と0点は動かしません)。平均点は各科目の全受験者の点数を合計して、人数で割り出した点数のことをいい中央値とは大きく異なります。

◎中央値補正法の数式

中央値補正法による補正後の点(以下、補正点という)は、次の数式によって算出しています。

(1) 素点(元点) < 中央値 (1,001人受験した場合は501番目の人の成績)の場合

$$\text{補正点} = \frac{\text{満点の5割の点}}{\text{中央値}} \times \text{素点}$$

(2) 素点(元点) ≥ 中央値の場合

$$\text{補正点} = \frac{\text{満点の5割の点}}{\text{満点} - \text{中央値}} \times (\text{素点} - \text{中央値}) + \text{満点の5割の点}$$

科目別平均点の中央値補正前後比較

| 学部 | 調整前 | F方式 | | | | | | A方式 | | | | | |
|--------|-----|-------|-------|------|------|-------|------|-------|-------|-------|------|-------|------|
| | | 英語 | 国語 | 数学 | 日本史 | 世界史 | 地理 | 英語 | 国語 | 数学 | 日本史 | 世界史 | 地理 |
| 神学部 | 調整前 | 110.3 | 123.6 | 51.0 | 76.4 | 85.3 | 75.8 | 87.9 | 95.8 | 85.9 | 68.3 | 77.5 | |
| | 中央値 | - | - | 52.0 | 78.0 | 87.0 | 81.0 | - | - | 94.5 | 69.0 | 78.0 | |
| | 調整後 | - | - | 64.9 | 73.9 | 76.2 | 70.5 | - | - | 72.6 | 73.3 | 75.1 | |
| 文学部 | 調整前 | 140.9 | 119.9 | 80.0 | 76.6 | 101.4 | 83.1 | 116.5 | 89.4 | 94.3 | 81.2 | 100.8 | 77.0 |
| | 中央値 | - | - | 82.0 | 75.0 | 102.0 | 84.0 | - | - | 94.0 | 81.0 | 102.0 | 78.0 |
| | 調整後 | - | - | 75.1 | 76.6 | 81.1 | 75.7 | - | - | 81.1 | 76.4 | 80.5 | 74.5 |
| 社会学部 | 調整前 | 129.9 | 131.0 | 69.7 | 89.6 | 98.7 | 86.8 | 117.7 | 93.2 | 87.6 | 83.3 | 102.3 | |
| | 中央値 | - | - | 70.0 | 90.0 | 99.0 | 87.0 | - | - | 90.0 | 84.0 | 105.0 | |
| | 調整後 | - | - | 73.2 | 77.6 | 80.4 | 76.8 | - | - | 50.7 | 50.6 | 53.0 | |
| 法学部 | 調整前 | 141.3 | 116.9 | 88.5 | 80.0 | 106.0 | 83.8 | 123.4 | 96.7 | 98.0 | 86.7 | 108.6 | |
| | 中央値 | - | - | 89.0 | 81.0 | 108.0 | 82.5 | 127.0 | 98.0 | 97.0 | 87.0 | 111.0 | |
| | 調整後 | - | - | 78.4 | 75.2 | 81.8 | 77.7 | 102.7 | 79.1 | 81.1 | 76.8 | 81.9 | |
| 経済学部 | 調整前 | 130.2 | 129.6 | 73.7 | 91.4 | 102.1 | 88.5 | 122.5 | 94.4 | 63.6 | 95.1 | 105.1 | |
| | 中央値 | - | - | 72.0 | 93.0 | 105.0 | 90.0 | - | - | 64.5 | 96.0 | 108.0 | |
| | 調整後 | - | - | 75.9 | 77.0 | 79.2 | 76.0 | - | - | 71.5 | 78.4 | 80.0 | |
| 商学部 | 調整前 | 143.1 | 109.4 | 85.5 | 78.3 | 106.5 | 81.5 | 111.6 | 105.2 | 107.4 | 87.7 | 96.4 | |
| | 中央値 | - | - | 85.0 | 78.0 | 108.0 | 79.5 | - | - | 110.0 | 87.0 | 99.0 | |
| | 調整後 | - | - | 78.3 | 75.9 | 82.0 | 77.9 | - | - | 82.5 | 78.3 | 77.9 | |
| 人間福祉学部 | 調整前 | 131.9 | 104.1 | 75.7 | 72.7 | 96.2 | 74.4 | 114.3 | 93.5 | | | | |
| | 中央値 | - | - | 77.0 | 72.0 | 96.0 | 75.0 | - | - | | | | |
| | 調整後 | - | - | 74.3 | 75.1 | 80.9 | 74.4 | - | - | | | | |
| 総合政策学部 | 調整前 | 130.0 | 127.6 | 70.9 | 87.1 | 97.4 | 84.1 | 111.6 | 106.8 | 101.6 | 81.6 | 89.3 | |
| | 中央値 | - | - | 70.0 | 90.0 | 99.0 | 84.0 | - | - | 103.0 | 81.0 | 90.0 | |
| | 調整後 | - | - | 74.5 | 74.9 | 79.3 | 76.8 | - | - | 54.6 | 51.1 | 51.8 | |

| 学部 | 調整前 | F方式 | | | | | | A方式 | | | | | |
|------|-----|-------|-------|--------------|------|------|---------------|------|------|--------------|------|------|---------------|
| | | 英語 | 数学 | 数学 (数学専攻) | 物理 | 化学 | 生物 (生命・情報) | 英語 | 数学 | 数学 (数学専攻) | 物理 | 化学 | 生物 (生命・情報) |
| 理工学部 | 調整前 | 122.6 | 111.3 | 122.4 | 45.5 | 87.4 | 87.5 | 98.1 | 58.9 | 68.4 | 58.6 | 85.8 | 68.3 |
| | 中央値 | 123.0 | 115.0 | 115.0 | 41.0 | 89.0 | 89.0 | 96.5 | 57.0 | 57.0 | 58.0 | 85.0 | 67.0 |
| | 調整後 | 78.6 | 75.7 | 112.5 | 69.2 | 76.4 | 77.1 | 75.8 | 67.6 | 101.4 | 69.9 | 78.1 | 74.3 |

※調整後の点数は各科目の配点によります。各学部の配点はP.42、43を参照してください。 ※F方式の理工学部を除く全学部の必須科目及びA方式の法学部、理工学部を除く全学部の必須科目は点数調整を行っていません。